

Vista Leistung optimieren

Geschrieben von: Wolfgang

Samstag, den 11. Juni 2011 um 16:45 Uhr - Aktualisiert Samstag, den 11. Juni 2011 um 19:18 Uhr

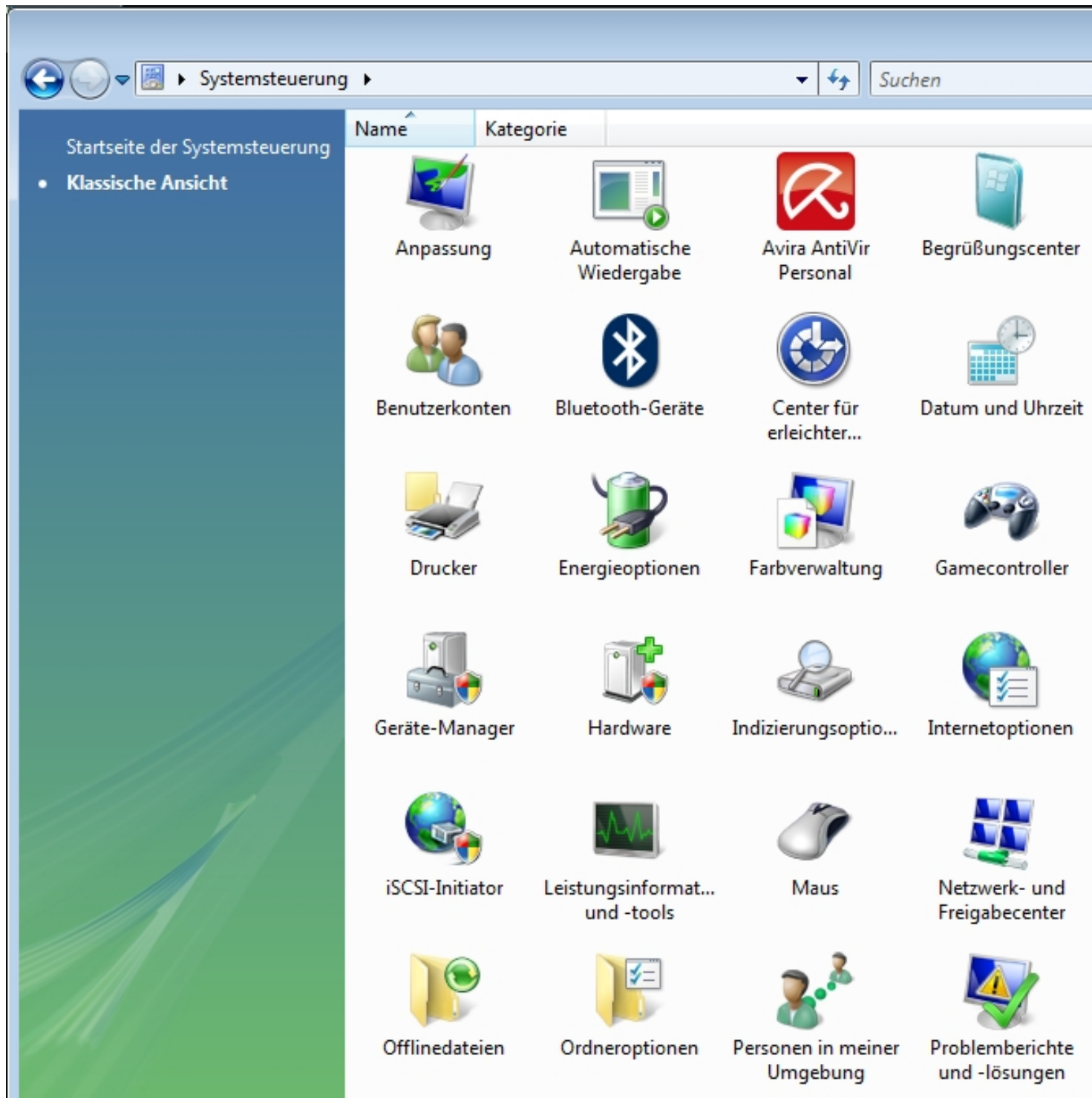
Hier eine Beschreibung wie man die Leistung des Rechners unter Windows Vista optimieren kann.

Zuerst habe ich in der Systemsteuerung die Ansicht auf "klassische Ansicht" eingestellt.

Vista Leistung optimieren

Geschrieben von: Wolfgang

Samstag, den 11. Juni 2011 um 16:45 Uhr - Aktualisiert Samstag, den 11. Juni 2011 um 19:18 Uhr



Hier öffne ich dann die Systemleistungs Optionen

Systemsteuerung > Leistungsinformationen und -tools

Aufgaben

- Autostartprogramme verwalten
- Visuelle Effekte anpassen
- Indizierungsoptionen anpassen
- Energieeinstellungen anpassen
- Datenträgerbereinigung öffnen
- Weitere Tools

Bewertung und Verbesserung der Leistung des Computers

Nicht sicher, wo Sie anfangen sollen?
[Informationen, wie die Leistung des Computers verbessert werden kann](#)

Der Windows-Leistungsindex wurde für diesen Computer nicht erstellt. [Diesen Computer bewerten](#)

Komponente	Was wurde bewertet
Prozessor:	Berechnungen pro Sekunde
Arbeitsspeicher (RAM):	Speichervorgänge pro Sekunde
Grafik:	Desktopeistung für Windows Aero
Grafik (Spiele):	3D-Business- und Gaminggrafikleistung
Primäre Festplatte:	Datentransferrate

[Software, die für die Gesamtbewertung verfügbar ist, online anzeigen](#)

Siehe auch

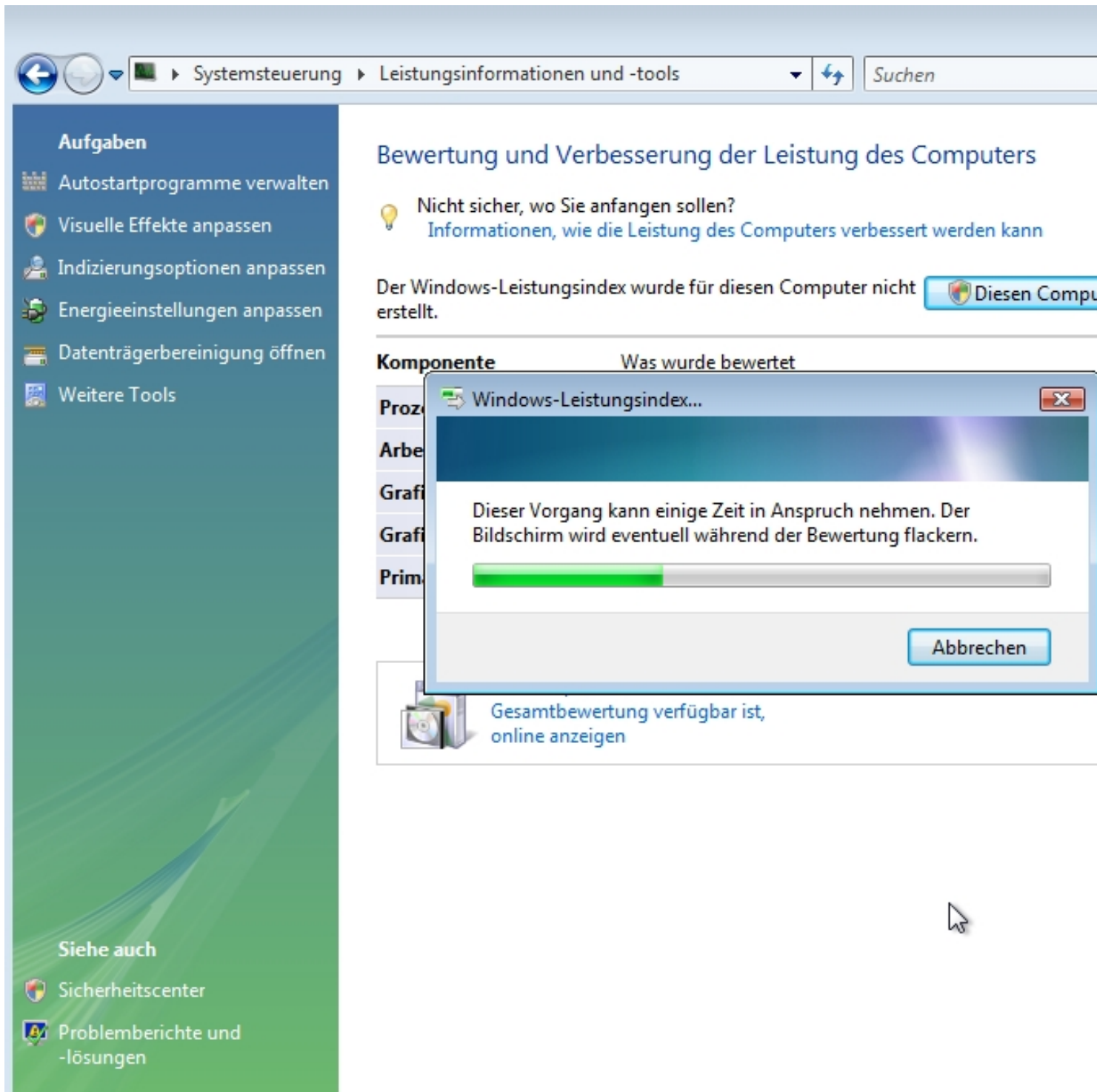
- Sicherheitscenter
- Problemberichte und -lösungen

Das Bild ist das Systemoptimieren hat keine Berechnung durchgeführt und die Bewertung ist nicht möglich.

Vista Leistung optimieren

Geschrieben von: Wolfgang

Samstag, den 11. Juni 2011 um 16:45 Uhr - Aktualisiert Samstag, den 11. Juni 2011 um 19:18 Uhr



Hier wird die Bewertung durchgeführt.

Systemsteuerung > Leistungsinformationen und -tools

Aufgaben

- Autostartprogramme verwalten
- Visuelle Effekte anpassen
- Indizierungsoptionen anpassen
- Energieeinstellungen anpassen
- Datenträgerbereinigung öffnen
- Weitere Tools

Siehe auch

- Sicherheitscenter
- Problemberichte und -lösungen

Bewertung und Verbesserung der Leistung des Computers


💡 Nicht sicher, wo Sie anfangen sollen?
[Informationen, wie die Leistung des Computers verbessert werden kann](#)

Der Computer hat eine Gesamtbewertung des Windows-Leistungsindex von **1,0**

Komponente	Was wurde bewertet	Teilbewertung	Gesamtbewertung
Prozessor:	Berechnungen pro Sekunde	5,2	1 Ergebnis der Gesamtbewertung
Arbeitsspeicher (RAM):	Speichervorgänge pro Sekunde	5,9	
Grafik:	Desktopeistung für Windows Aero	1,0	
Grafik (Spiele):	3D-Business- und Gaminggrafikleistung	1,0	
Primäre Festplatte:	Datentransferrate	5,8	

[Details anzeigen und drucken](#) [Was bedeutet diese Bewertung?](#)

[Weitere Informationen über diese Bewertung erhalten Sie online.](#) [Bewertung des Computers](#)

 [Software, die für die Gesamtbewertung verfügbar ist, online anzeigen](#)

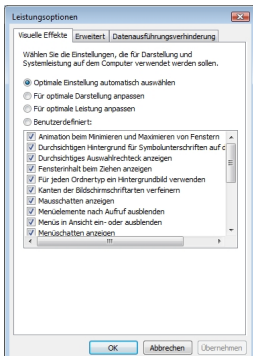
Letzte Bewertung: 11.06.2011 16:51:01

Dargestellt werden die virtuelle Maschine und die Werte des Leistungsindex, die natürlich nicht so genau sind wie die Werte auf einer realen Maschine.

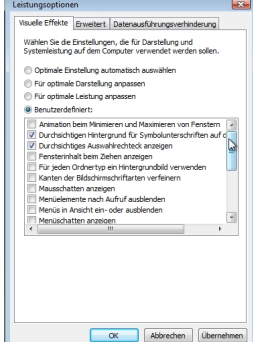
Vista Leistung optimieren

Geschrieben von: Wolfgang

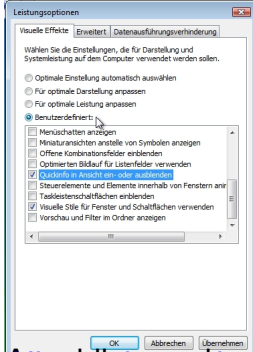
Samstag, den 11. Juni 2011 um 16:45 Uhr - Aktualisiert Samstag, den 11. Juni 2011 um 19:18 Uhr



Entscheiden sich die Einstellung Animation "Für optimale Leistung anpassen" überflüssigen



Dann schalte ich das Visuelle Auswahlrechteck Symbol....



Anschließend noch Quickinfo einschalten und Visuelle Stile anmachen.